數字科技股份有限公司及其子公司

合併財務季報告

民國一〇六年及一〇五年六月三十日 (內附會計師核閱報告)

公司地址:新北市三重區重新路五段609巷12號10樓 電話:(02)2999-5691

	項	且		夏 次
一、封	面			1
二、目	錄			2
三、會言	十師核閱報告書			3
四、合併	并資產負債表			4
五、合住	并綜合損益表			5
六、合併	并權益變動表			6
七、合住	并現金流量表			7
八、合住	并財務季報告附註			
(·)公司沿革			8
(=	-)通過財務報告之日	期及程序		8
(三	.)新發布及修訂準則	及解釋之適用		8~12
(四	1)重大會計政策之彙	總說明		12~13
(五	.)重大會計判斷、估	計及假設不確定性之主要多	來源	14
(六	;)重要會計項目之說	明		14~24
(セ	:)關係人交易			25
(八)質押之資產			25
(九	」)重大或有負債及未	認列之合約承諾		25
(+	·)重大之災害損失			25
(+	·一)重大之期後事項			25
(+	二)其他			25~27
(+	·三)附註揭露事項			
	1.重大交易事項	相關資訊		27~28
	2.轉投資事業相			28
	3.大陸投資資訊			29
(+	四)部門資訊			29~30



安侯建業解合會計師重務府 KPMG

台北市11049信義路5段7號68樓(台北101大樓) 68F., TAIPEI 101 TOWER, No. 7, Sec. 5, Xinyi Road, Taipei City 11049, Taiwan (R.O.C.) Telephone 電話 + 886 (2) 8101 6666 Fax 傳真 + 886 (2) 8101 6667 Internet 網址 kpmg.com/tw

會計師核閱報告

數字科技股份有限公司董事會 公鑒:

數字科技股份有限公司及其子公司民國一〇六年及一〇五年六月三十日之合併資產負債 表,暨民國一〇六年及一〇五年四月一日至六月三十日及一〇六年及一〇五年一月一日至六月 三十日之合併綜合損益表、民國一〇六年及一〇五年一月一日至六月三十日之合併權益變動表 及合併現金流量表,業經本會計師核閱竣事。上開合併財務季報告之編製係管理階層之責任, 本會計師之責任則為根據核閱結果出具報告。

除第三段所述者外,本會計師係依照審計準則公報第三十六號「財務報表之核閱」規劃並 執行核閱工作。由於本會計師僅實施分析、比較與查詢,並未依照一般公認審計準則查核,故 無法對上開合併財務季報告整體表示查核意見。

數字科技股份有限公司民國一〇五年第二季列入上開合併財務季報告之部分子公司,係依該等被投資公司同期間未經會計師核閱之財務季報告為依據,民國一〇五年六月三十日資產總額為82,478千元,佔合併資產總額之3.28%,負債總額為5,993千元,佔合併負債總額之0.64%; 民國一〇五年四月一日至六月三十日及一月一日至六月三十日綜合損失分別為15,453千元及 44,567千元,分別佔合併綜合損益之(11.65)%及(19.49)%。

依本會計師核閱結果,除第三段所述該等被投資公司財務季報告倘經會計師核閱,對第一 段所述合併財務季報告可能有所調整之影響外,並未發現第一段所述合併財務季報告在所有重 大方面有違反證券發行人財務報告編製準則及金融監督管理委員會認可之國際會計準則第三十 四號「期中財務報導」而須作修正之情事。

安侯建業聯合會計師事務所

會計師:



證券主管機關 金管證審字第1010004977號 核准簽證文號 台財證六字第0930103866號 民 國 一○六 年 八 月 十一 日

	單位:新台幣千元	$\frac{106.6.30}{4} \frac{105.12.31}{2} \frac{105.6.30}{4}$	\$ 6,311 - 9,855 - 22,859 I	877,573 28 233,612 9 692,230 28	195,269 7 169,252 6 171,243 7	378,231 12 355,936 13 9,635 -	3,220 - 11,371 - 9,534 -	1,460,604 47 780,026 28 905,501 36		<u>28,848</u> <u>1</u> <u>25,649</u> <u>1</u> <u>24,431</u> <u>1</u>	<u>1,489,452</u> <u>48</u> <u>805,675</u> <u>29</u> <u>929,932</u> <u>37</u>)):	425,830 14 425,830 16 409,500 16	13,130 1	566,560 18 758,681 29 701,450 28	734,847 24 791,233 30 487,161 19	(109,645) (4) (109,969) (4) (32,380) (1)	1,617,592 52 1,865,775 71 1,578,861 63	<u> </u>	<u>1,623,561</u> <u>52</u> <u>1,870,815</u> <u>71</u> <u>1,583,146</u> <u>63</u>	8 - 3.113.013 - 100 - 2.676.490 - 100 - 2.513.078 - 100	
建立 藏國: 未依一般公認審計準則查核 例: 并子公司	13月三十一日及六月三十日	负债及撤益 游勤自倍 :		00 其他應付款(附註六(十))	11 預收貨款	5 代收款(附註六(十一))	99 其他流動負債	流動負債合計	非流動負債:	00 其他非流動負債	負債總計	罅屬於母公司業主之權益(附註六(十五)(十六)):	(0 普通股股本	50 待分配股票股利	00 資本公積)0 保留盈餘	00 其他權益	篩屬於母公司業主之權益小計	<x th="" 非控制權益<=""><th>權益總計</th><th>負債及權益總計</th><th></th></x>	權益總計	負債及權益總計	
		<u>05.6.30</u> 額 <u>%</u>	696,851 28 2151	93,856 4 2200	48,136 2 2311	50,518 18 2335	<u>58,390 6</u> 2399	1,447,751 58		90,290 4 2600	29,500 1	714,442 28	71,346 3 3110	130,384 5 3150	27,006 1 3200	2,359 - 3300	1,065,327 42 3400		36XX		2,513,078 100	
民國一〇六年及一〇五年六月 数字科技	民國一〇六年六月三十	<u>105.12.31 1</u> 額 <u>%</u> 金	714,338 27 69	107,638 4 9	47,407 2 4	676,492 25 4:	49,778 2 1;	1,595,653 60 1,4		73,158 3 9	29,500 1 2	752,739 27 71	70,889 3	126,139 5 13	26,512 1 2	1,900 -	1,080,837 40 1,00				2,676,490 100 2,51	
展 開 一	天國.	<u>106.6.30</u> 金額 <u>%</u> 金	\$ 842,191 27	113,181 4	44,240 1	822,692 26	29,715 1	1,852,019 59		90,999 3	34,500 1	727,500 24	70,432 2	122,067 4	26,103 1	189,393 6	1,260,994 41				\$ <u>3,113,013</u> 100 2	
		滋 透 唐 子 子 子 子 子 子 子 子 子 子 子 子 子 合 子 子 子 子 子	現金及約當現金(附註六(一))	應收票據及應收帳款淨額(附註六(三))	存貨淨額(附註六(四))	其他金融資產-流動(附註六(八)及八)	其他流動資產(附註六(九))	流動資產合計	非流動資產:	備供出售金融資產非流動(附註六(二))	以成本衡量之金融資產-非流動	不動產、廠房及設備(附註六(五))	投資性不動產(附註六(六))	無形資産(附註六(七))	遞延所得稅資產	其他非流動資產(附註六(九))	非流動資產合計				資產總計	

130X

 董事長: **廖**世 * **1**



會計主管:張巧妮 閑6010

僅經核閱,未**依 報公認著計**準則查核 數字科技服**會**考限公司及其子公司 分析综合預益表 民國一○六年及一○五年四月一日至六月**三日**夏四〇六年及一○五年一月一日至六月三十日

單位:新台幣千元

		ĩ	06年4月至6	月	105年4月至((重編後)		106年1月至(5月	105年1月至((重編後)	
			金額	_%	金額	_%	金額	%	金額	%
4100	銷貨收入淨額	\$	332,124	100	306,718	100	656,184	100	591,227	100
5000	營業成本(附註六(四)(十三)(十八))		64,161	19	41,453	14	116,158	18	<u>81,985</u>	14
5900	營業毛利		267,963	81	265,265	86	540,026	82	509,242	86
6000	營業費用(附註六(十三)(十八)):									
6100	推銷費用		36,646	11	59,590	19	110,449	17	144,015	24
6200	管理費用		51,664	16	39,294	13	94,385	14	66,681	11
6300	研究發展費用		18,020	5	9,037	3	31,167	4	16,011	3
	營業費用合計		106.330	32	107,921	35	236,001	35	226,707	38
6900	营業淨利		161.633	49	157.344	51	304.025	47	282.535	48
	营業外收入及支出:									
7100	利息收入		2,046	-	1,818	1	3,061	-	3,604	1
7110	租金收入		375	-	362	-	749	-	724	-
7190	其他收入		2,833	1	2,996	1	6.055	1	6,609	1
7235	透過損益按公允價值衡量之金融資產損益		(464)	-	-,-,-,-	-	-	-	-	-
7610	處分不動產、廠房及設備損失		(1)	-	(2)	-	(1)	-	(5)	-
7630	外幣兌換利益(損失)淨額		(1,067)	-	1,468	-	(3,434)	-	91	-
7590	什項支出		(3)	-	(158)	-	(1,401)	-	(210)	-
7510	利息費用		-	-	(150)	-	(1,101)	-	(1)	
7510	登業外收入及支出合計		3.719	· 1	6,483	2	4,885	1	10,812	2
7900	繼續營業單位稅前淨利		165,352	50	163,827	53	308,910	48	293,347	50
7951	减:所得稅費用(附註六(十四))		24.680	8	19,875	6	52.068		47,220	8
7951	繼續營業單位淨利		140,672	42	143,952	47	256,842	40	246,127	42
	停業單位損益(附註十二(三)):		140,072	<u> </u>	145.952	<u>-4/</u>	230,842	<u>-+0</u>	240,127	
8101	停業單位稅後損益		(4,730)	(1)	6,766	2	(7,379)	(2)	2,055	
8101	行末半位祝侬明血 停業單位資產或處分群組處分損益(稅後)				0,700	2		22	2,000	-
8102	停業單位損益合計		142.369	43	-	<u> </u>	142,369		2.055	<u> </u>
8200			137,639	42	6,766	<u>2</u> 49	134,990			
8200	本期淨利		278,311	84	150,718	<u> </u>	391,832	60	248,182	42
8300	其他综合损益:									
8360	後續可能重分類至損益之項目		10.400		(10, 500)		(00, 107)		(20.00.0)	(2)
8361	國外營運機構財務報表換算之兌換差額		10,482	3	(18,599)	(6)	(20,407)	(3)	(20,204)	(3)
8362	備供出售金融資產未實現評價損益		359	-	558	-	223	-	729	-
8399	與可能重分類之項目相關之所得稅		-	<u> </u>				- <u>-</u>	<u> </u>	-
	後續可能重分類至損益之項目合計		10,841		(18,041)	(6)	(20,184)	(3)	(19,475)	
8300	本期其他綜合損益(稅後淨損)		10,841	3	(18,041)	<u>(6</u>)	(20,184)	(3)	(19,475)	
8500	本期綜合損益總額	\$	289,152		132,677		371,648		228,707	39
	本期淨利歸屬於:									
8610	母公司業主	\$	277,605	84	150,580	49	390,736	60	248,266	42
8620	非控制權益	_	706	<u> </u>	138	<u> </u>	1,096	<u> </u>	(84)	
	·	\$	278,311		150,718	<u></u>	391,832	<u></u>	248,182	42
	綜合損益總額歸屬於:									
8710	母公司業主	\$	288,446	87	132,539	43	370,552	57	228,791	39
8720	非控制權益		706	<u> </u>	138	·	1,096			
		\$	289,152	87	132,677	43	371,648	57	228,707	39
	毎股盈餘(單位:新台幣元)(附註六(十七))									
9750	基本每股盈餘									
	來自繼續營業單位淨利	\$		3.31		3.40		6.05		5.82
	來自停業單位淨利			3.26		0.16	· · · · ·	3.20		0.05
	本期淨利	\$		6.57		3.56		9.25		5.87
9850	稀释每股盈餘					:				
	來自繼續營業單位淨利	\$		3.29		3.38		6.01		5.79
	來自停業單位淨利			3.24		0.16		3.17		0.05
	本期淨利	\$		6.53		3.54		9.18		5.84



會計主管:張巧妮



<u>則查核</u> 心司		六月三十日
進る		KH
1 +		Ē
審問	·	١
<u>僅經核閒,未依一般休</u> 就 對它科社即 必 完 四八引		民國一〇六年及一〇世早四月

單位:新台幣千元

1
- (
米耳
獲
- ∿[
#
業
11D
\$
d
*
嫬
- 64

			·		N 10/ har	114554	作可						
									其他權益項目				
								國外營運機					
	股				保留盈餘	 		構財務報表	備供出售金		歸屬於母		
	普通股	待分配		法定盈	特別盈	未分配		換算之兌換		₩ H	公司業主	葒	
	股本	股票股利	資本公積	餘公積	餘公積	盈餘	合計	差額	現 (損) 益	得酬券	權益總計	權談	權益總額
民國一〇五年一月一日餘額	\$ 409,500	•	765,767	175,734	•	503,374	679,108	(9,350)	(3,555)	,	1,841,470	4,369	1,845,839
本期净利		,				248,266	248,266		-	1	248,266	(84)	248,182
本期其他綜合損益	ı	·	·	·	ı	,	r	(20, 204)	729	·	(19, 475)	•	(19, 475)
太期綜合捐益總額	.					248.266	248.266	(20.204)	729	,	228.791	(84)	228,707
盈餘指撥及分配(附註六(十五)):													
提列法定盈餘公緒	ı	ı	ı	49,790	1	(49,790)	ı	ı	•	ı	ı	ı	,
提列特別盈餘公緒	ı	ı	•	. ,	12,907	(12,907)	,	ı	ı	ı	ı	•	ı
普通股現金股利	ı	ı	ı			(440,213)	(440,213)	ı	ı	ı	(440,213)	·	(440, 213)
其他資本公稱慘動:													
省本公積韓增資配發股票股利	1	13,130	(13, 130)	ı	ı	I	ı	I	ı	ı	ı		
資本公積配發現金股利	ı	1	(51.187)	•	•		ı	,	ı	,	(51, 187)	•	(51, 187)
1111111111111111111111111111111111111	\$ 409.500	13.130	701.450	225.524	12.907	248.730	487.161	(29.554)	(2.826)	.	1.578.861	4.285	1.583.146
民国一〇六年一月一日餘額	\$ 425,830	I	758,681	225,524	12,907	552,802	791,233	(58,567)	240	(51, 642)	1,865,775	5,040	1,870,815
本期净利	•	1	•	•	•	390,736	390,736	•	1	1	390,736	1,096	391,832
本期其他綜合損益	•			J	1			(20,407)	223		(20, 184)	,	(20, 184)
本期綜合損益總額	•	1	1		•	390,736	390,736	(20,407)	223	,	370,552	1,096	371,648
盈餘指撥及分配(附註六(十五)):													
提列法定虽餘公積		ı	ı	55,234	'	(55,234)	ı	ı		ł	ı	ı	ı
提列特别盈餘公積		,	ı	·	45,422	(45,422)	,	ı		ı	ı	ı	,
普通股現金股利	•		ı	ı		(447, 122)	(447,122)	ı	ı	I	(447,122)	ı	(447,122)
其他資本公積變動:													
資本公積配發現金股利	·	ı	(191, 623)	·	ı	ı	,	ı	ı	ı	(191,623)	1	(191, 623)
註銷限制員工權利新股	ı	1	(498)	ı	ı	1	•	1		498			ı
股价基礎給付交易	ı	ı	r	·	ı	ı	ı	ı	F	20,010	20,010	·	20,010
非控制權益減少		·		ſ		,	,	·	,	,	,	(167)	(167)
民國一〇六年六月三十日餘額	s 425,830	1	566,560	280,758	58,329	395,760	734,847	(78,974)	463	(31,134)	1,617,592	5,969	1,623,561

會計主管:張巧妮 脱硫



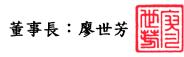


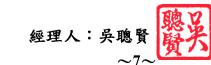
董事長:廖世芳

僅經核閱,未依 酸公認審計準則查核 數字科技股份有限公司及其子公司 合併現金流量表 民國一○六年及一○五年 月—日至六月三十日

單位:新台幣千元

all all said a second sets the second	106 ±	F1月至6月	105年1月至6月
營業活動之現金流量:	^		
繼續營業單位稅前淨利	\$	308,910	293,347
停業單位稅前淨利		163,488	2,469
本期稅前淨利		472,398	295,816
調整項目:			
收益費損項目			- 4 4 9
折舊費用		13,373	7,168
攤銷費用		4,486	4,528
呆帳損失		397	-
利息費用		144	-
存貨跌價回升利益		-	(5,000)
利息收入		(3,061)	(3,604)
股份基礎給付酬勞成本		20,010	-
處分不動產、廠房及設備損失		1	5
處分停業單位利益		(172,425)	-
未實現外幣兌換損失		2,237	729
收益費損項目合計		(134,838)	3,826
與營業活動相關之資產/負債變動數:			
與營業活動相關之資產之淨變動:			
應收票據及帳款		(5,940)	(11,448)
存貨		3,167	301
其他流動資產		20,007	(52,039)
其他金融資產		2,825	18,314
與營業活動相關之資產之淨變動合計		20,059	(44,872)
與營業活動相關之負債之淨變動:			
應付票據及帳款		(3,544)	20,745
其他應付款		(12,338)	(2,495)
預收貨款		26,017	22,985
代收款		22,295	4,226
其他流動負債		104	1,865
與營業活動相關之負債之淨變動合計		32,534	47,326
與營業活動相關之資產及負債之淨變動合計		_52,593	2,454
調整項目合計		(82,245)	6,280
營運產生之現金流入		390,153	302,096
收取之利息		2,961	3,557
支付之利息		(144)	-
支付之所得税		(62,973)	(57,639)
营業活動之淨現金流入		329,997	248,014





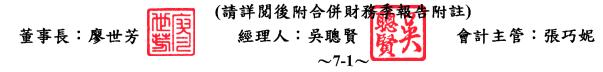
會計主管:張巧妮



僅經核閱,未存,股公認審計準則查核 數字科技股份有限公司及其子公司 合併現金流量表(續) 民國一○六年及一○五年9月一日至六月三十日

單位:新台幣千元

	106年1月至6月	105年1月至6月
投資活動之現金流量:		
取得備供出售金融資產	(19,855)	(61,546)
取得以成本衡量之金融資產	(5,000)	(20,000)
處分停業單位之淨現金流入數	164,350	-
取得不動產、廠房及設備	(2,870)	(5,222)
處分不動產、廠房及設備	-	2
存出保證金減少	501	11,808
取得無形資產	(440)	(775)
其他金融資產增加	(148,925)	(8,788)
預付投資款增加	(187,994)	
投資活動之淨現金流出	(200,233)	(84,521)
籌資活動之現金流量:		
存入保證金增加	3,546	1,650
非控制權益減少	(167)	
籌資活動之淨現金流入	3,379	1,650
匯率變動對現金及約當現金之影響	(5,290)	(31,438)
本期現金及約當現金增加數	127,853	133,705
期初現金及約當現金餘額	714,338	563,146
期末現金及約當現金餘額	\$ <u>842,191</u>	696,851
	<u></u>	





<u>民國一〇六年及一〇五年六月三十日僅經核閱,未依一般公認審計準則查核</u> 數字科技股份有限公司及其子公司

合併財務季報告附註

民國一〇六年及一〇五年六月三十日

(除另有註明者外,所有金額均以新台幣千元為單位)

一、公司沿革

數字科技股份有限公司(以下稱「本公司」)於民國九十六年一月二十三日經新北市政 府核准設立。本公司民國一〇六年六月三十日之合併財務季報告之組成包括本公司及本公 司之子公司(以下併稱「合併公司」)。合併公司主要營業項目為資訊軟體、資料處理、電 子資訊供應及網路成衣販售、網路人力搜尋服務及一般廣告業,請詳附註十四。本公司之 股票自民國一〇三年一月二十日起正式於證券櫃買中心上櫃買賣。

二、通過財務報告之日期及程序

本合併財務季報告已於民國一〇六年八月十一日經董事會通過發佈。

三、新發布及修訂準則及解釋之適用

(一)已採用金融監督管理委員會認可之新發布及修訂後準則及解釋之影響

合併公司自民國一〇六年起全面採用經金融監督管理委員會(以下簡稱「金管會」)認可並於民國一〇六年生效之國際財務報導準則編製合併財務報告,相關新發 布、修正及修訂之準則及解釋彙列如下:

	國際會計準則 理事會發布
新發布/修正/修訂準則及解釋	之生效日
國際財務報導準則第10號、國際財務報導準則第12號及國際會計準則第28號之修正「投資個體:適用合併報表例外規定」	2016年1月1日
國際財務報導準則第11號之修正「取得聯合營運權益之會計處 理」	2016年1月1日
國際財務報導準則第14號「管制遞延帳戶」	2016年1月1日
國際會計準則第1號之修正「揭露倡議」	2016年1月1日
國際會計準則第16號及國際會計準則第38號之修正「可接受之 折舊及攤銷方法之闡釋」	2016年1月1日
國際會計準則第16號及國際會計準則第41號之修正「農業:生 產性植物」	2016年1月1日
國際會計準則第19號之修正「確定福利計畫:員工提撥」	2014年7月1日
國際會計準則第27號之修正「單獨財務報表之權益法」	2016年1月1日
國際會計準則第36號之修正「非金融資產可回收金額之揭露」	2014年1月1日
國際會計準則第39號之修正「衍生工具之約務更替與避險會計 之持續適用」	2014年1月1日
2010-2012及2011-2013週期之年度改善	2014年7月1日
2012-2014年國際財務報導年度改善	2016年1月1日
國際財務報導解釋第21號「公課」	2014年1月1日
滴用上试新認可之國際財務報導進則對合併財務季報告未告成重	大戀動。

適用上述新認可之國際財務報導準則對合併財務季報告未造成重大變動。

(二)尚未採用金管會認可之國際財務報導準則之影響

依據金管會民國一〇六年七月十四日金管證審字第1060025773號令,公開發行以 上公司應自民國一〇七年起全面採用經金管會認可並於民國一〇七年生效之國際財務 報導準則。相關新發布、修正及修訂之準則及解釋彙列如下:

國際合計准則

.2018年1月1日

	國際會訂平則
	理事會發布
新發布/修正/修訂準則及解釋	之生效日
國際財務報導準則第2號之修正「股份基礎給付交易之分類及衡量」	2018年1月1日
國際財務報導準則第4號之修正「於國際財務報導準則第4號 『保險合約』下國際財務報導準則第9號『金融工具』之適用」	2018年1月1日
國際財務報導準則第9號「金融工具」	2018年1月1日
國際財務報導準則第15號「客戶合約之收入」	2018年1月1日
國際會計準則第7號之修正「揭露倡議」	2017年1月1日
國際會計準則第12號之修正「因未實現損失所產生遞延所得稅 資產之認列」	2017年1月1日
國際會計準則第40號之修正「投資性不動產之轉換」	2018年1月1日
2014-2016年國際財務報導年度改善:	
國際財務報導準則第12號之修正	2017年1月1日
國際財務報導準則第1號之修正及國際會計準則第28號之修正	2018年1月1日

除下列項目外,適用上述新認可之國際財務報導準則將不致對合併財務季報告造 成重大變動。造成重大變動者之性質及影響說明如下:

國際財務報導解釋第22號「外幣交易與預收(付)對價」

1.國際財務報導準則第九號「金融工具」

該準則將取代國際會計準則第三十九號「金融工具:認列與衡量」,修正金融 工具之分類與衡量、減損及避險會計。合併公司尚無法得知亦無法可靠估計採用該 準則對民國一〇七年度財務報告之實際影響,因其取決於將來所持有之金融工具及 經濟狀況,以及未來所作之會計選擇及判斷而定。合併公司尚未依準則規定完成與 報導金融工具相關之會計流程及內部控制之修改。然而,合併公司已根據民國一〇 六年六月三十日之金融工具部位及國際會計準則第三十九號下指定之避險關係為基 礎,對採用國際財務報導準則第九號之可能影響進行初步評估。 (1)金融資產之分類及衡量

該準則包含金融資產之新分類及衡量方法,其反映管理該金融資產之經營 模式及現金流量特性。該準則主要將金融資產分類為按攤銷後成本衡量、透過 其他綜合損益按公允價值衡量及透過損益按公允價值衡量三類,並刪除現行準 則下持有至到期日、放款及應收款及備供出售金融資產之分類。依該準則,混 合合約包含之主契約若屬該準則範圍內之金融資產,則不拆分嵌入之衍生工 具,而係評估整體混合金融工具之分類。另國際會計準則第三十九號對於不具 活絡市場報價且公允價值因而無法可靠衡量之無報價權益工具投資(及此類工 具之衍生工具)之衡量規定具有一項例外,此類金融工具係按成本衡量;國際 財務報導準則第九號刪除該項例外,規定所有權益工具(及其衍生工具)應按 公允價值衡量。

合併公司初步評估認為若於民國一〇六年六月三十日適用新分類規定,將 不會對應收帳款、債務工具投資及以公允價值為基礎管理之權益工具投資之會 計處理造成重大影響。合併公司於民國一〇六年六月三十日分類為備供出售金 融資產之權益工具公允價值90,999千元及以成本衡量之金融資產帳面金額34,500 千元,係採長期持有之策略,於初始採用國際財務報導準則第九號時若繼續以 相同目的持有,合併公司尚未決定將其分類為透過其他綜合損益按公允價值衡 量或透過損益按公允價值衡量。若分類為透過其他綜合損益按公允價值衡量, 後續公允價值之利益及損失係列報於其他綜合損益,不會將減損損失認列於損 益,亦不會將處分該金融資產之利益及損失重分類至損益。若分類為透過損益 按公允價值衡量,後續公允價值之利益及損失係認列為損益,對合併公司之利 潤波動較大。

(2)金融資產及合約資產之減損

該準則以前瞻性之預期信用損失模式取代現行國際會計準則第三十九號已 發生減損損失模式,預期信用損失係以機率加權為基礎決定,經濟因素改變如 何影響該損失需要相當的判斷。

預期信用損失模式適用於按攤銷後成本衡量、透過其他綜合損益按公允價 值衡量之金融資產(除權益工具投資外)及合約資產。

國際財務報導準則第九號下,係依下列基礎衡量金融資產之減損損失:

- 十二個月預期信用損失:金融工具於報導日後十二個月內可能違約事項所產
 生之預期信用損失;及
- ·存續期間預期信用損失:金融工具預期存續期間所有可能違約事項產生之預 期信用損失。

若金融工具自原始認列後信用風險已顯著增加,則適用存續期間預期信用 損失衡量減損;若未顯著增加,則適用十二個月預期信用損失衡量減損。企業

若判定金融工具於報導日之信用風險低,得假設該金融資產自原始認列後信用 風險未顯著增加,然而,不具重大財務組成部分之應收帳款及合約資產,係按 存續期間預期信用損失方法衡量;企業亦得作會計政策選擇,按存續期間預期 信用損失衡量具重大財務組成部分之應收帳款和合約資產。

合併公司認為屬國際財務報導準則第九號減損模式範圍內之資產,減損損 失可能會增加且變得更加波動,合併公司初步評估認為適用國際財務報導準則 第九號減損規定將不會產生重大影響。

(3)揭 露

該準則包含大量之新揭露規定,尤其有關避險會計、信用風險及預期信用 損失之揭露。合併公司初步評估包括分析現有內部流程無法辨認之資料,及規 劃對系統及內部控制進行修改以擷取所需資料。

(4)過渡處理

除下列項目外,通常係追溯適用國際財務報導準則第九號:

- ·合併公司預計採用分類及衡量(包括減損)改變之豁免,無須重編以前期間
 之比較資訊。因採用該準則造成金融資產及金融負債帳面金額之差額,通常
 將調整民國一〇七年一月一日之保留盈餘及其他權益項目。
- 下列事項係以初次適用日存在之事實及情況為基礎評估:
 - 判定金融資產係以何種經營模式持有。
 - 先前指定為透過損益按公允價值衡量之金融資產及金融負債之指定及撤 銷。
 - 部分非持有供交易之權益工具投資作透過其他綜合損益按公允價值衡量之 指定。
- 2.國際財務報導準則第十五號「客戶合約之收入」

該準則將取代現行國際會計準則第十八號「收入」及國際會計準則第十一號 「建造合約」以及其他收入相關的解釋,以單一分析模型按五個步驟決定企業認 列收入之方法、時點及金額。合併公司已初步完成採用國際財務報導準則第十五 號對合併財務季報告影響之評估,預計對合併公司並無重大影響。

3.國際會計準則第七號之修正「揭露倡議」

修正條文規定企業應提供揭露俾使財務報表使用者能評估來自籌資活動之負債之變動,包括來自現金流量之變動及非現金之變動。

合併公司預計提供來自籌資活動之負債之期初與期末餘額間之調節,以符合 上述新增規定。

4.國際會計準則第十二號之修正「因未實現損失所產生遞延所得稅資產之認列」

修正條文闡明符合特定條件之情況下,將對未實現損失認列遞延所得稅資 產,並釐清「未來課稅所得」之計算方式。

合併公司預估上述修正可能改變遞延所得稅資產之衡量,惟影響金額尚待進 一步分析。

(三)金管會尚未認可之新發布及修訂準則及解釋

下表彙列國際會計準則理事會(以下簡稱「理事會」)已發布及修訂但尚未經金 管會認可之準則及解釋。

	理事會發布
新發布/修正/修訂準則及解釋	之生效日
國際財務報導準則第10號及國際會計準則第28號之修正「投資 者與其關聯企業或合資間之資產出售或投入」	尚待理事會決 定
國際財務報導準則第16號「租賃」	2019年1月1日
國際財務報導準則第17號「保險合約」	2021年1月1日
國際財務報導解釋第23號「具不確定性之所得稅處理」	2019年1月1日

對合併公司可能攸關者如下:

_ 發布日	新發布或修訂準則	主要修訂內容
2016.1.13	國際財務報導準則第16號	新準則將租賃之會計處理修正如下:
	「租賃」	 承租人所簽訂符合租賃定義之所有 合約均應於資產負債表認列使用權 資產及租賃負債。租賃期間內租賃 費用則係以使用權資產折舊金額加 計租賃負債之利息攤提金額衡量。
		 出租人所簽訂符合租賃定義之合約 則應分類為營業租賃及融資租賃, 其會計處理與國際會計準則第17號 「租賃」類似。

合併公司現正持續評估上述準則及解釋對合併公司財務狀況與經營結果之影響,相關影響待評估完成時予以揭露。

四、重大會計政策之彙總說明

(一)遵循聲明

本合併財務季報告係依照證券發行人財務報告編製準則(以下簡稱「編製準 則」)及金管會認可並發布生效之國際會計準則第三十四號「期中財務報導」編製。 本合併財務季報告未包括依照編製準則及金管會認可並發布生效之國際財務報導準 則、國際會計準則、解釋及解釋公告(以下簡稱「金管會認可之國際財務報導準 則」)所編製之整份年度合併財務報告應揭露之全部必要資訊。

除下列所述外,本合併財務季報告所採用之重大會計政策與民國一〇五年度合 併財務報告相同,相關資訊請參閱民國一〇五年度合併財務報告附註四。 (二)合併基礎

合併財務季報告編製原則與民國一〇五年度合併財務報告一致,相關資訊請詳 民國一〇五年度合併財務報告附註四(三)。

1.列入合併財務季報告之子公司

列入本合併財務季報告之子公司包含:

投資公		業務	¢	所持股權百分比			
司名稱	子公司名稱	性質	106.6.30	105.12.31	105.6.30	誽	明
本公司	數字科技(薩摩亞)(股)公司	控股公司	100 %	100 %		係本公司 有100%服 公司。	
本公司	數字廣告(股)公司	一般广告服务	55 %	55 %		係本公司]直接持 權之子公
數字科技(薩摩 亞)(股)公司	數睿科技(深圳)有限公司	系统應用管理 維護及客戶服 務	100 %	100 %		可。 係本公言 有100%服 公司。	
數字科技(薩摩 亞)(股)公司	數字科技(香港)(股)公司	電子資訊供應	100 %	100 %		係本公言 有100% 品司。	

上述列入合併財務季報告之子公司,數字廣告(股)公司及數字科技(香港)(股)公司民國一〇五年第二季財務季報告未經會計師核閱。

2.未列入合併財務季報告之子公司:無。

(三)停業單位

停業單位係指合併公司已處分或待出售之組成部分,且係一單獨之主要業務線 或營運地區,或係專為再出售而取得之子公司。營運單位係於處分或符合待出售條 件之較早發生時點分類為停業單位。合併公司據此予以重編合併綜合損益表之前期 比較期間。

(四)所得稅

合併公司係依國際會計準則公報第三十四號「期中財務報導」第B12段規定衡量 及揭露期中期間之所得稅費用。

所得稅費用以期中報導期間之稅前淨利乘以管理階層對於全年度預計有效稅率 之最佳估計衡量,並全數認列為當期所得稅費用。

所得稅費用直接認列於權益項目或其他綜合損益項目者,係就相關資產及負債 於財務報導目的之帳面金額與其課稅基礎之暫時性差異,以預期實現或清償時之適 用稅率予以衡量。

五、重大會計判斷、估計及假設不確定性之主要來源

管理階層依編製準則及金管會認可之國際會計準則第三十四號「期中財務報導」編 製本合併財務季報告時,必須作出判斷、估計及假設,其將對會計政策之採用及資產、 負債、收益及費用之報導金額有所影響。實際結果可能與估計存有差異。

編製合併財務季報告時,管理階層於採用合併公司會計政策時所作之重大判斷以及 估計不確定性之主要來源與民國一〇五年度合併財務報告附註五一致。

六、重要會計項目之說明

除下列所述外,本合併財務季報告重要會計科目之說明與民國一〇五年度合併財務 報告尚無重大差異,相關資訊請參閱民國一〇五年度合併財務報告附註六。 (一)現金及約當現金

現金	\$ 215	144	206
活期存款	 841,976	714,194	696,645
合併現金流量表所列之現金及約當現金	\$ 842,191	<u>714,338</u>	<u>696,851</u>

106.6.30

.....

105.12.31 105.6.30

合併公司原始到期日為一年內之定期存單係列報於其他金融資產。 (二)備供出售金融資產-非流動

	1)6.6.30	105.12.31	105.6.30
上市(櫃)投資:				
基金投資	\$	61,881	62,217	79,371
債券投資		29,118	10,941	10,919
	\$	<u>90,999</u>	73,158	90,290

(三)應收票據及應收帳款

	1	06.6.30	105.12.31	105.6.30
應收票據	\$	2,258	682	201
應收帳款		111,549	107,185	93,884
減:備抵呆帳		(626)	(229)	(229)
	\$	<u>113,181</u>	107,638	93,856

合併公司已逾期但未減損應收票據及應收帳款之帳齡分析如下:

	106	.6.30	105.12.31	105.6.30
逾期60天以下	\$	75	9	386
逾期61~150天		193	185	122
逾期151~240天		158	89	502
逾期241~360天		1,677	1,309	926
	\$	2,103	1,592	1,936

合併公司民國一○六年及一○五年一月一日至六月三十日之應收票據及應收 帳款備抵呆帳變動表如下:

	別評估 咸損損失	集體評估 之減損損失	合	計
民國106年1月1日餘額	\$ -	229		229
本期提列	 	397		397
民國106年6月30日餘額	\$ 	626		<u>626</u>
民國105年6月30日餘額(即期初餘額)	\$ -	229		229

民國一〇六年六月三十日、一〇五年十二月三十一日及六月三十日,合併公 司之應收款項均未有提供作質押擔保之情形。

(四)存 貨

合併公司民國一○六年六月三十日、一○五年十二月三十一日及六月三十日認 列之存貨明細如下:

	1)6.6.30	105.12.31	105.6.30
商品	\$	53,340	56,507	62,236
减:備抵損失		(9,100)	(9,100)	(14,100)
	\$	44,240	47,407	48,136

民國一〇六年六月三十日、一〇五年十二月三十一日及六月三十日,合併公司 之存貨均未有提供作質押擔保之情形。

民國一〇五年一月一日至六月三十日及四月一日至六月三十日因先前導致存貨 淨變現價值低於成本之因素改善,致淨變現價值增加而認列之存貨跌價回升利益皆 為5,000千元及5,000千元。

(五)不動產、廠房及設備

帳面價值:	土地	房 屋 及 建 築 物	辦公設備	租賃改良	未完工程 及 待 驗 設 備	總計
民國106年1月1日	\$ <u>120,939</u>	611,238	20,394	168		752,739
民國106年6月30日	\$ <u>120,939</u>	588,001	18,518	42		727,500
民國105年1月1日	\$ <u>102,063</u>	69,375	18,777	541	513,870	704,626
民國105年6月30日	\$ <u>102,063</u>	70,522	16,283	313	525,261	714,442

合併公司不動產、廠房及設備於民國一〇六年及一〇五年一月一日至六月三十
 日間均無重大增添、處分減損之提列或迴轉之情形,本期折舊金額請詳附註十二
 (一),其他相關資訊請參閱民國一〇五年度合併財務報告附註六(六)。

民國一〇六年六月三十日、一〇五年十二月三十一日及六月三十日,合併公司 不動產、廠房及設備均未有提供作為任何長短期借款及融資額度擔保之情事。 (六)投資性不動產

	土地	房屋及建築	
民國106年1月1日	\$ <u>46,462</u>	24,427	70,889
民國106年6月30日	\$ <u>46,462</u>	23,970	70,432
民國105年1月1日	\$ <u>46,462</u>	25,340	71,802
民國105年6月30日	\$ <u>46,462</u>	24,884	<u> </u>

合併公司投資性不動產於民國一〇六年及一〇五年一月一日至六月三十日間均 無重大增添、處分減損之提列或迴轉之情形,本期折舊金額請詳附註十二(一),其 他相關資訊請參閱民國一〇五年度合併財務報告附註六(七)。

合併公司之投資性不動產公允價值與民國一〇五年度合併財務報告附註六(七) 所揭露資訊無重大差異。

截至民國一〇六年六月三十日、一〇五年十二月三十一日及六月三十日,合併 公司之投資性不動產均未有提供作質押擔保之情形。

(七)無形資產

求職資料/	客戶關係/ 求職資料/						
<u>商 譽 品牌/商標 518電腦系統 其</u> 帳面價值:	他	總計_					
民國106年1月1日 \$	1,484	126,139					
民國106年6月30日 \$ 58,000 19,429 42,926	1,712	122,067					
民國105年1月1日 \$ 58,000 23,565 51,807	797	134,169					
民國105年6月30日 \$ 58,000 22,162 48,847	1,375	130,384					

.

合併公司無形資產於民國一〇六年及一〇五年一月一日至六月三十日間均無重 大增添、處分、減損之提列或迴轉之情形,本期攤銷金額請詳附註十二(一),其他 相關資訊請參閱民國一〇五年度合併財務報告附註六(八)。

(八)其他金融資產

合併公司其他金融資產之明細如下:

	10	6.6.30	105.12.31	105.6.30
其他金融資產一流動	\$	288,176	160,498	412,210
其他應收款		3,611	6,335	35,308
受限制資產一流動		<u>530,905</u>	509,659	3,000
	\$	<u>822,692</u>	676,492	450,518

1.其他金融資產-流動

主要係到期期間為一年以內之定期存單。

2.其他應收款

主要係「8591寶物交易網」網站收取之手續費收入,玉山銀行代收尚未匯回 公司款項及應收利息等。

3.受限制資產-流動

主係供銀行擔保之質押定期存款及以信託方式管理之「8591寶物交易網」會 員交易代收款項,質押資產之明細請詳附註八。

(九)其他流動資產及其他非流動資產

合併公司其他流動資產及其他非流動資產明細如下:

	106.6.30	105.12.31	105.6.30
預付款項一流動	\$ 10,003	28,952	39,918
暫付款一流動	17,891	15,894	88,481
其 他	1,821	4,932	29,991
其他流動資產合計	\$ <u>29,715</u>	49,778	158,390
	106.6.30	105.12.31	105.6.30
預付投資款一非流動	\$ 187,994	-	-
存出保證金	1,399	1,900	2,359
其他非流動資產合計	\$ <u>189,393</u>	<u> </u>	2,359

1.預付投資款一非流動係本公司於民國一〇六年六月以現金187,994千元投資創新新 零售股份有限公司私募普通股股票9,572千股,惟截至民國一〇六年六月三十日止 尚未完成過戶程序。

2.暫付款-流動主要係「8591寶物交易網」網路代收代付服務之代付款項。

3.其他主要係對超商及電信業者之代付款項及進項稅額等。

(十)其他應付款

合併公司其他應付款之明細如下:

	106.6.30	105.12.31	105.6.30
所得稅負債	\$ 79,334	61,780	56,008
應付股利	638,745	-	491,400
應付員工酬勞	27,577	40,939	52,271
應付董監事酬勞	4,340	6,400	7,901
應付未休假負債	2,630	1,131	1,169
應付薪資	78,887	76,584	34,462
應付費用	46,060	46,778	49,019
	\$ <u>877,573</u>	233,612	<u>692,230</u>

(十一)代收款

	106.6.30	105.12.31	105.6.30
代收款項	\$ 374,664	355,187	6,539
代扣税款	2,584	238	2,325
其 他	983	511	771
	\$ <u>378,231</u>	<u> </u>	9,635

代收款項主要係「8591寶物交易網」及「101名品會」網路代收代付服務之代收 款項。

(十二)營業租賃

合併公司於民國一〇六年及一〇五年一月一日至六月三十日間,無重大新增之 營業租賃合約,相關資訊請參閱民國一〇五年度合併財務報告附註六(十二)。

(十三)員工福利

本公司及數字廣告公司之確定提撥計畫係依勞工退休金條例之規定,依勞工 每月工資6%之提繳率,提撥至勞工保險局之勞工退休金個人專戶;數睿(深圳)公 司退休金給付義務係屬確定提撥制,每月公司提撥保險金,存入員工個人之養老 保險金專戶,該專戶與公司完全分離,員工離職時隨同移轉,應提撥金額列為當 期費用。在此計畫下合併公司提撥固定金額至勞工保險局後,即無支付額外金額 之法定或推定義務。

合併公司民國一〇六年及一〇五年四月一日至六月三十日及一〇六年及一〇 五年一月一日至六月三十日,確定提撥退休金辦法下之退休金費用分別為916千 元、920千元、1,814千元及1,447千元,已提撥至勞工保險局。

(十四)所得税

所得稅費用係以期中報導期間之稅前淨利乘以管理階層對於全年度預計有效稅 率之最佳估計衡量。

1.合併公司所得稅費用明細如下:

	1	06年4月至6月	105年4月至6月 106年1月至6月		105年1月至6月
當期所得稅費用		· · · · · · · · · · · · · · · · · · ·			· · · · · ·
當期產生	\$	52,893	28,069	80,376	54,448
调整前期之当期所得税	_	151	<u> </u>	151	18
	_	53,044	28,069	80,527	54,466
遞延所得稅費用					
暫時性差異之發生及迴轉	-	693	(6,832)	39	(6,832)
所得税費用	\$_	53,737	21,237	80,566	47,634
繼續營業單位之所得税費用	\$	24,680	19,875	52,068	47,220
停業單位之所得稅費用(利					
益)(不含出售利益)		(999)	1,362	(1,558)	414
出售停業單位利益之所得稅		30,056		30,056	-
	\$_	53,737	21,237	80,566	47,634

2.所得税核定情形

本公司營利事業所得稅結算申報已奉稽徵機關核定至民國一〇四年度;數容 科技(深圳)有限公司之企業所得稅已向當地稅務局申報至民國一〇五年度。 3.本公司兩稅合一相關資訊如下:

 屬民國八十七年度以後之未分配盈餘
 106.6.30
 105.12.31
 105.6.30

 可扣抵稅額帳戶餘額
 \$ 139,864
 78,201
 126,679

 對中華民國居住者盈餘分配之稅額扣抵比率
 <u>105年度(實際)</u> <u>104年度(實際)</u>

 對中華民國居住者盈餘分配之稅額扣抵比率
 <u>20.49</u>%

前述兩稅合一相關資訊係依據財政部民國一〇二年十月十七日台財稅第 10204562810號函規定處理之金額。

(十五)資本及其他權益

除下列所述外,本公司於民國一〇六年及一〇五年一月一日至六月三十日間資本及其他權益無重大變動,相關資訊請參閱民國一〇五年度合併財務報告附註六(十五)。

截至民國一〇六年六月三十日、一〇五年十二月三十一日及六月三十日止,本 公司額定股本總額為500,000千元,實收股本分別為425,830千元、425,830千元及 409,500千元,每股面額10元。

本公司民國一〇六年及一〇五年一月一日至六月三十日已發行股數調節表如 下:

(以千股表達)

	普通股
	106年1月至6月 105年1月至6月
期末股數(即期初股數)	42,583 40,950

1.普通股之發行

本公司於民國一〇五年六月十六日股東會通過決議自資本公積提撥13,130千 元轉增資發行新股普通股1,313千股,此項增資案業經呈奉金融監督管理委員會核 准,並業於民國一〇五年十月二十七日辦妥變更登記。

2.資本公積

本公司資本公積餘額內容如下:

	106.6.30		105.12.31	105.6.30	
發行股票溢價	\$	509,827	701,450	701,450	
發行限制員工權利新股		56,733	57,231		
	\$	566,560	758,681	701,450	

本公司於民國一〇六年六月一日經股東會決議以本公司發行股票溢價之資本 公積191,623千元發放現金股利,每股4.5元。

本公司於民國一〇五年九月八日經股東臨時會決議以本公司發行股票溢價之 資本公積51,187千元發放現金股利,每股1.25元。

依民國一○一年一月修正之公司法規定,資本公積需優先填補虧損後,始得 按股東原有股份之比例以已實現之資本公積轉作資本或發放現金股利。前項所稱 之已實現資本公積,包括超過票面金額發行股票所得之溢價及受領贈與之所得, 依相關規定,得撥充資本之資本公積,每期撥充股本,每年以一定比例為限。 3.保留盈餘

依本公司章程規定,公司年度決算如有盈餘,除依法完納一切稅捐外,應先 彌補以往年度虧損,次提列百分之十為法定盈餘公積,必要時依法提列或迴轉特 別盈餘公積,由董事會擬具分配議案提請股東會同意後分配之。

(1)法定盈餘公積

依民國一〇一年一月修正之公司法規定,公司應就稅後純益提撥百分之十 為法定盈餘公積,直至與資本總額相等為止。公司無虧損時,得經股東會決 議,以法定盈餘公積發給新股或現金,惟以該項公積超過實收資本額百分之二 十五之部分為限。

(2)特別盈餘公積

本公司分別於民國一〇六年六月一日股東常會及民國一〇五年九月八日股 東臨時會決議通過自未分配盈餘提列特別盈餘公積45,422千元及12,907千元。截 至民國一〇六年六月三十日、一〇五年十二月三十一日及六月三十日止,特別 盈餘公積餘額分別為58,329千元、12,907千元及12,907千元。

(3)盈餘分配

本公司分別於民國一〇六年六月一日經股東常會決議民國一〇五年度盈餘 分配案及民國一〇五年九月八日經股東臨時會決議民國一〇四年度盈餘分配 案,有關分派業主之股利如下:

	105年度			104年度		
	配股	率(元)	金額(千元)	配股率(元)	金額(千元)	
分派予普通股業主之股利:						
現 金	\$	10.50	447,122	10.75	440,213	

4. 其他權益

		N營運機 財務報表			
		單之兌換	備供出售	員工未賺得	
	差	額	投資	酬 勞	合計
民國106年1月1日	\$	(58,567)	240	(51,642)	(109,969)
換算國外營運機構淨資產所產生	之				
兌換差額		(20,407)	-	-	(20,407)
限制員工權利新股失效		-	-	498	498
備供出售金融資產未實現利益		-	223	-	223
股份基礎給付酬勞成本		<u> </u>		20,010	20,010
民國106年6月30日餘額	\$ <u></u>	(78,974)	463	(31,134)	(109,645)
民國105年1月1日	\$	(9,350)	(3,555)	-	(12,905)
換算國外營運機構淨資產所產生	之				
兌換差額		(20,204)	-	-	(20,204)
備供出售金融資產未實現利益			729	<u></u>	729
民國105年6月30日餘額	\$	(29,554)	(2,826)	_	(32,380)

(十六)股份基礎給付

除下列所述外,合併公司於民國一〇六年及一〇五年一月一日至六月三十日間 股份基礎給付無重大變動。相關資訊請詳閱民國一〇五年度合併財務報告附註六(十 六)。

截至民國一〇六年六月三十日及一〇五年十二月三十一日止,員工未賺得酬勞 餘額分別為31,134千元及51,642千元。本公司於民國一〇六年四月一日至六月三十日 及一月一日至六月三十日,因限制員工權利新股所產生之費用分別為9,943千元及 20,010千元。民國一〇五年四月一日至六月三十日及一月一日至六月三十日未有限 制員工權利新股費用。

(十七)每股盈餘

本公司基本每股盈餘及稀釋每股盈餘之計算如下:

1.基本每股盈餘(元)

	106年	4月至6月	105年4月至6月	106年1月至6月	105年1月至6月
歸屬於本公司普通股權益持					
有人之淨利					
繼續營業單位	\$	139,966	143,814	255,746	246,211
停業單位		137,639	6,766	134,990	2,055
	\$	277,605	150,580	390,736	248,266
普通股加權平均流通在外股					
數(千股)		42,263	42,263	42,263	42,263

	106年4月至6月	105年4月至6月	106年1月至6月	105年1月至6月
基本每股盈餘(元)				
繼續營業單位	\$ 3.31	3.40	6.05	5.82
停業單位	3.26	0.16	3.20	0.05
合 計	\$ <u>6.57</u>	3.56	9.25	5.87
2.稀釋每股盈餘(元)				
	106年4月至6月	105年4月至6月	106年1月至6月	105年1月至6月
歸屬於本公司普通股權益持				<u> </u>
有人之淨利				
繼續營業單位	\$ 139,966	143,814	255,746	246,211
停業單位	137,639	6,766	134,990	2,055
	\$ <u>277,605</u>	150,580	390,736	248,266
普通股加权平均流通在外股				
數(千股)	42,263	42,263	42,263	42,263
具稀釋作用之潛在普通股之法	影響			
員工股票酬勞之估計影響	108	249	180	249
限制員工權利新股之影響	125		106	
期末加權平均流通在外股數				
(稀釋)	42,496	42,512	42,549	42,512
稀釋每股盈餘(元)				
繼續營業單位	\$ 3.29	3.38	6.01	5.79
停業單位	3.24	0.16	3.17	0.05
合 計	\$ <u>6.53</u>	3.54	9.18	5.84

3.本公司民國一〇五年四月一日至六月三十日及一月一日至六月三十日之基本每股 盈餘及稀釋每股盈餘因民國一〇五年度以資本公積轉增資而追溯調整。

(十八)員工及董事、監察人酬勞

依本公司章程規定,年度如有獲利,應提撥不低於百分之一為員工酬勞及不高 於百分之三為董監事酬勞。但公司尚有累積虧損時,應預先保留彌補數額。前項員 工酬勞發給股票或現金之對象,包括符合一定條件之從屬公司員工。

本公司民國一〇六年及一〇五年四月一日至六月三十日及一〇六年及一〇五年 一月一日至六月三十日員工酬勞估列金額分別為19,057千元、11,500千元、27,577千 元及19,170千元,董事及監察人酬勞估列金額分別為2,978千元、1,480千元、4,340千 元及2,900千元,係以本公司各該段期間之稅前淨利扣除員工及董事、監察人酬勞前 之金額乘上本公司章程訂定之員工及董事、監察人酬勞分派成數為估計基礎,並列 報為該段期間之營業成本或營業費用。若次年度實際分派金額與估列數有差異時, 則依會計估計變動處理,並將該差異認列為次年度之損益。

本公司民國一〇五年度及一〇四年度員工酬勞提列金額分別為40,670千元及 35,304千元,董事、監察人酬勞提列金額分別為6,400千元及5,285千元,與實際分派 情形並無差異,相關資訊可至公開資訊觀測站查詢。

(十九)金融工具

合併公司金融工具之公允價值及因金融工具而暴露於信用風險、流動性風險及 市場風險之情形無重大變動,相關資訊請參閱民國一〇五年度合併財務報告附註六 (廿二)。

1.公允價值資訊

(1)金融工具之種類及公允價值

合併公司透過損益按公允價值衡量之金融資產及負債、避險之衍生金融資 產及負債及備供出售金融資產係以重複性為基礎按公允價值衡量。各種類金融 資產及金融負債之帳面金額及公允價值(包括公允價值等級資訊,但非按公允價 值衡量金融工具之帳面金額為公允價值之合理近似值者,及於活絡市場無報價 且公允價值無法可靠衡量之權益工具投資,依規定無須揭露公允價值資訊)列示 如下:

				106.6.30		
				公允	價值	
	帳	面金額	第一級	第二級	第三級	合計
備供出售金融資產						
基金	\$	61,881	61,881	-	-	61,881
債券投資		29,118	29,118	-	-	29,118
以成本衡量之金融資產		34,500			-	-
	\$	125,499	<u>90,999</u>			90,999
				105.12.31		
				公允	價值	
	<u>_</u> 帳	面金額	第一級	第二級	第三級	合計
備供出售金融資產						
基金	\$	62,217	62,217	-	-	62,217
債券投資		10,941	10,941	-	-	10,941
以成本衡量之金融資產		29,500		-		
	\$	102,658	73,158	-		73,158
				105.6.30		
				公允	價值	
	_帳	面金額	第一級	第二級	第三級	<u>合計</u>
備供出售金融資產						
基金	\$	79,371	79,371	-	-	79,371
債券投資		10,919	10,919	-	-	10,919
以成本衡量之金融資產		29,500				<u> </u>
	\$	<u>119,790</u>	<u>90,290</u>		<u> </u>	90,290

(2)非按公允價值衡量金融工具之公允價值評價技術

本公司非按公允價值衡量之工具均屬按攤銷後成本衡量之金融資產及金融 負債,該等金融工具於估計公允價值時,若有成交或造市者之報價資料者,則 以最近成交價格及報價資料作為評估公允價值之基礎。若無市場價值可供參考 時,則採用評價方法估計。採用評價方法所使用之估計及假設為現金流量之折 現值估計公允價值。

(3)按公允價值衡量金融工具之公允價值評價技術

A.非衍生金融工具

金融工具如有活絡市場公開報價時,則以活絡市場之公開報價為公允價 值。主要交易所及經判斷為熱門券之中央政府債券櫃台買賣中心公告之市 價,皆屬上市(櫃)權益工具及有活絡市場公開報價之債務工具公允價值之基 礎。

若能及時且經常自交易所、經紀商、承銷商、產業公會、訂價服務機構 或主管機關取得金融工具之公開報價,且該價格代表實際且經常發生之公平 市場交易者,則該金融工具有活絡市場公開報價。如上述條件並未達成,則 該市場視為不活絡。一般而言,買賣價差甚大、買賣價差顯著增加或交易量 甚少,皆為不活絡市場之指標。

合併公司持有之金融工具如屬有活絡市場者,其公允價值依類別及屬性 列示如下:

上市之可贖回公司債、上市(櫃)公司股票、匯票及公司債等係具標準 條款與條件並於活絡市場交易之金融資產及金融負債,其公允價值係分別參 照市場報價決定。

除上述有活絡市場之金融工具外,其餘金融工具之公允價值係以評價技術或參考交易對手報價取得。透過評價技術所取得之公允價值可參照其他實質上條件及特性相似之金融工具之現時公允價值、現金流量折現法或以其他評價技術,包括以合併報導日可取得之市場資訊運用模型計算而得(例如櫃買中心參考殖利率曲線、Reuters業本票利率平均報價)。

(二十)財務風險管理

合併公司財務風險管理目標及政策與民國一○五年度合併財務報告附註六(廿 三)所揭露者一致。

(廿一)資本管理

合併公司資本管理目標、政策及程序與民國一〇五年度合併財務報告所揭露者 一致;另作為資本管理之項目之彙總量化資料與民國一〇五年度合併財務報告所揭 露者亦無重大變動。相關資訊請參閱民國一〇五年度合併財務報告附註六(廿四)。

七、關係人交易

(一)主要管理人員交易

主要管理人員報酬包括:

	106年4月至6月	105年4月至6月	106年1月至6月	105年1月至6月
短期員工福利	\$ 17,73	2 12,271	25,626	20,221
股份基礎給付	2,98	5	5,970	
	\$ <u>20,71</u>	7 12,271	31,596	20,221

有關董監酬勞及員工酬勞估列數,請詳附註六(十八)。

八、質押之資產

合併公司提供質押擔保之資產帳面價值明細如下:

資產名稱	質押擔保標的	106.6.30	105.12.31	105.6.30
定存單(年利率為1.02%~1.275%)	設立就業服務機構許可證	\$3,000	3,000	3,000

九、重大或有負債及未認列之合約承諾:無。

十、重大之災害損失:無。

十一、重大之期後事項:無。

十二、其 他

(一)員工福利、折舊及攤銷費用功能別彙總如下:

功能別	10	6年4月至6	月	105年4月至6月			
性質別	屬於營業 成 本 者	屬於營業 費 用 者	合計	屬於營業 成 本 者	屬於營業 費 用 者	合計	
員工福利費用							
薪資費用	\$ 46,078	62,214	108,292	27,992	37,150	65,142	
勞健保費用	3,383	1,703	5,086	2,900	1,322	4,222	
退休金費用	337	579	916	212	534	746	
其他員工福利費用	1,037	1,069	2,106	731	869	1,600	
折舊費用	3,200	3,420	6,620	1,325	2,261	3,586	
攤銷費用	-	2,235	2,235	-	2,266	2,266	

數字科技股份有限公司及其子公司合併財務季報告附註(續)

功能別	10	6年1月至6,	月	105年1月至6月			
	屬於營業	屬於營業	合計	屬於營業	屬於營業	合計	
性質別	成本者	費用者		成本者	費用者		
員工福利費用							
薪資費用	\$ 82,109	106,533	188,642	55,144	63,477	118,621	
勞健保費用	6,456	3,558	10,014	5,716	2,933	8,649	
退休金費用	645	1,169	1,814	386	1,061	1,447	
其他員工福利費用	2,317	2,737	5,054	1,394	3,198	4,592	
折舊費用	6,590	6,783	13,373	2,652	4,516	7,168	
攤銷費用	-	4,486	4,486	-	4,528	4,528	

(二)營運之季節性:

合併公司之營運不受季節性或週期性因素影響。

(三)停業單位

本公司為更專注於網路平台之經營,於民國一〇六年三月十四日經董事會決議 將本公司旗下101原創T恤部門(成衣商品銷售部門)出售予光旭網路科技股份有限公 司,並業已於民國一〇六年六月十四日依約完成營業讓與交易。由於該部門於民國 一〇五年六月三十日非屬停業單位或待出售資產,故重編以前期間之合併綜合損益 表,將該停業單位與繼續營業單位分開列示。

該停業單位之經營結果及現金流入(出)如下:

	106年4月至6月 1		105年4月至6月	106年1月至6月	<u>105年1月至6月</u>	
停業單位之經營結果:						
营業收入	\$	57,274	61,065	105,072	108,880	
營業成本		(42,998)	(35,398)	(77,553)	(72,297)	
營業毛利		14,276	25,667	27,519	36,583	
營業費用		(20,005)	(17,539)	(36,456)	(34,114)	
營業淨利(損)		(5,729)	8,128	(8,937)	2,469	
营业外收入及支出					_	
稅前淨利(損)		(5,729)	8,128	(8,937)	2,469	
所得稅利益(費用)		999	(1,362)	1,558	(414)	
停業單位淨利(損)		(4,730)	6,766	(7,379)	2,055	
停業單位資產或處分群組						
處分利益		172,425	-	172,425	-	
处分利益之所得税	-	(30,056)		(30,056)	<u> </u>	
停業單位損益合計	\$	137,639	6,766	134,990	2,055	
停業單位現金流量:						
營業活動之現金流量			9	5 11,375	31,743	
投資活動之現金流量					(45)	
淨現金流入				11,375	31,698	

處分成衣商品銷售部門對合併公司財務狀況之影響如下:

	1	06.6.30
現金及約當現金	\$	15,000
其他流動資產		56
不動產、廠房及設備		124
其他流動負債		(8,255)
資產與負債淨額	\$	6,925
收取之對價(未稅)	\$	179,350
處分之現金及約當現金		(15,000)
淨現金流入	\$	164,350

十三、附註揭露事項

(一)重大交易事項相關資訊

民國一〇六年一月一日至六月三十日合併公司依證券發行人財務報告編製準則 之規定,應再揭露之重大交易事項相關資訊如下:

1.資金貸與他人:無。

2.為他人背書保證:無。

3.期末持有有價證券情形(不包含投資子公司部分):

單位:新台幣千元

	有價證券	與有價證券			期	末		
持有之公司	種類及名稱	發行人之關係	帳列科目	股 數 (千股)	帳面金額	持股比率	公允價值	備 註
本公司	股票 潔客幫股份有限公司	無	以成本衡量之金 融資產-非流動	266	9,500	19.00 %	-	
本公司	股票 佳林創業投資股份有限公司	無	以成本衡量之金 融資產-非流動	2,000	20,000	3.64 %	-	
本公司	股票 喬容科技股份有限公司	魚	以成本衡量之金 融資產-非流動	100	5,000	7.71 %	-	
本公司	基金統一中國高收益基金	無	備供出售之金融 資產-非流動	-	1,964	- %	1,964	
本公司	基金 台新1699貨幣基金	無	備供出售之金融 資產-非流動	-	50,150	- %	50,150	
本公司	基金 鋒新倩U美配	無	備供出售之金融 資產-非流動	-	9,767	- %	9,767	
本公司	債券 渣打次債	無	備供出售之金融 資產-非流動	-	10,612	- %	10,612	
本公司	債券 台塑集團美元公司債券	無	備供出售之金融 資產-非流動	-	18,506	- %	18,506	

4.累積買進或賣出同一有價證券之金額達新台幣三億元或實收資本額百分之二十以上:無。

5.取得不動產之金額達新台幣三億元或實收資本額百分之二十以上:無。
 6.處分不動產之金額達新台幣三億元或實收資本額百分之二十以上:無。
 7.與關係人進、銷貨之金額達新台幣一億元或實收資本額百分之二十以上者:無。
 8.應收關係人款項達新台幣一億元或實收資本額百分之二十以上:無。
 9.從事衍生工具交易:無。

10.母子公司間業務關係及重要交易往來情形:

			與交易	交易往來情形					
編號 (註一)	交易人名稱	交易往來對象	人 之 關 係 (註二)	科 目 (註四)	金 額 (註三)	交易條件	佔合併營業收入 或總資產之比率		
0	本公司	數睿科技(深圳)有限公司	1	勞務成本	127,316	T/T付款	19.40 %		
0	本公司	數睿科技(深圳)有限公司	1	應付帳款	59,993	T/T付款	1.93 %		
0	本公司	數字廣告(股)公司	1	應收帳款	5,881	T/T付款	0.19 %		
0	本公司	數字廣告(股)公司	1	佣金支出	6,753	T/T付款	1.03 %		

註一、編號之填寫方式如下:

1.0代表母公司。

2.子公司依公司別由阿拉伯數字1開始依序編號。

- 註二、與交易人之關係種類標示如下:
 - 1.母公司對子公司。
 - 2.子公司對母公司。
 - 3.子公司對子公司。
- 註三、民國一〇六年第二季損益類匯率係以人民幣:新台幣=1:4.47予以核算。
 民國一〇六年第二季資產類匯率係以人民幣:新台幣=1:4.49予以核算。
 民國一〇六年第二季損益類匯率係以港幣:新台幣=1:3.94予以核算。
 民國一〇六年第二季資產類匯率係以港幣:新台幣=1:3.90予以核算。
 民國一〇五年第二季損益類匯率係以人民幣:新台幣=1:5.00予以核算。
 民國一〇五年第二季資產類匯率係以人民幣:新台幣=1:4.83予以核算。
 民國一〇五年第二季資產類匯率係以港幣:新台幣=1:4.22予以核算。
 民國一〇五年第二季資產類匯率係以港幣:新台幣=1:4.22予以核算。
- 註四、母子公司間業務關係及重要交易往來情形,僅揭露母公司方面之成本及 應付帳款等資料,其相對方之收入及應收帳款等則不再贅述。

(二)轉投資事業相關資訊:

民國一〇六年一月一日至六月三十日合併公司之轉投資事業資訊如下(不含大陸 被投資公司):

單位:新台幣千元

1	受資	公司	被投資	公司	所在	主要營	原始投	原始投資金額 期末持有			被投資公司	本期認列之		
1 1	3	稱	名	稱	地區	業項目	本期期末	去年年底	股數(千股)	比率	帳面金額	本期損益	投資損益(註)	備註
本公	1		數字科技	(薩摩	薩摩亞	境外控股公	860,506	860,506	26,760	100.00 %	629,064	(10,654)	(10,654)	子公司
			亞)(股)	公司		司	(USD26,760千元)	(USD26,760千元)						
本公	司		数字廣告	(股)	台灣	一般廣告	5,500	5,500	550	55.00 %	7,619	2,436	1,340	子公司
			公司											
数字	科技	支(薩摩	数字科技	(香	香港	電子資訊供	204,005	204,005	6,500	100.00 %	37,138	(15,713)	(15,713)	孫公司
亞)((股)	公司	港)(股)	公司		應	(USD6,500千元)	(USD6,500千元)						

註:上述交易於編製合併財務季報告時,業已沖銷。

(三)大陸投資資訊:

1.大陸被投資公司名稱、主要營業項目等相關資訊:

單位:新台幣千元

大陸被投資	主要營業	貨收		本期期初自			本期期末自 台灣匯出累	被投資公司	本公司直接 或間接投資	本期認 列投資	期末投 資帳面	截至本期 止已匯回
公司名稱	項目	資本額		台灣匯出累 積投資金額		<u> </u>	台湾匯山系 積投資金額	本期損益	或间接投頁 之持股比例		頁 依 面 價 值	正 已 匯 回 投 資 收 益
		(註3)		(註3)			(註3)			(註2)		
	系統應用管理維護 及客戶服務	654,661 (USD	(註1)	654,661 (USD	-	-	654,661 (USD	5,089	100.00 %	5,089	590,452	-
71221	~~~~~/ / ///	20,200千元)		20,200千元)			20,200千元)					

註:上述交易於編製合併財務季報告時,業已沖銷。

2.赴大陸地區投資限額:

本期期末累計自台灣匯出	經濟部投審會核准	依經濟部投審會規定
赴大陸地區投資金額	投資金額	赴大陸地區投資限額
(註3)	(註3)	(註4)
654,661 (USD20,200千元)	654,661 (USD20,200千元)	970,555

註1:透過第三地區投資設立公司再投資大陸公司。

註2:係以被投資公司同期間經台灣母公司簽證會計師核閱之財務報表所認列。

註3:係以累積實際由台灣匯出時之金額列示。

註4:係依投審會民國九十七年八月二十九日修正「在大陸地區從事投資或技術合作審查 原則」大陸投資限額為淨值之百分之六十予以計算。

3.與大陸被投資公司間之重大交易事項:

合併公司民國一○六年一月一日至六月三十日與大陸被投資公司之重大交易 於編製合併報告時業已沖銷,請詳附註十三(一)「重大交易事項相關資訊」以及 「母子公司間業務關係及重要交易往來情形」之說明。

十四、部門資訊

如附註十二(三)所述,成衣商品銷售部門表達為停業部門後,合併公司之應報導部 門僅有入口網站部門,主要從事資訊軟體服務、資訊處理服務及電子資訊供應及提供網 路人力搜尋服務。

合併公司之其他營運部門,主係從事一般廣告業,民國一○六年及一○五年一月一 日至六月三十日,未達應報導部門任何量化門檻。

合併公司營運部門資訊及調節如下:

	106年4月至6月								
收 入:	ー ノ 	、口網站 阝 門	商品銷售 部門(停業)	其他部門	調 整 及銷除	合計			
來自外部客戶收入	\$	331,918	57,274	206	(57,274)	332,124			
部門間收入		72,462		3,794	(76,256)				
收入總計	\$	404,380	57,274	4,000	(133,530)	332,124			
應報導部門損益	\$ <u> </u>	<u>296,247</u>	(5,729)	1,565	(130,450)	161,633			

		105年4月至6月(重編後)								
收 入:	入口網站 部 門	商品銷售 部門(停業)	其他部門	調 整 及銷除	合 計					
收 八· 來自外部客戶收入	\$ 306,718	61,065	-	(61,065)	306,718					
部門間收入	43,200		1,634	(44,834)						
收入總計	\$ <u>349,918</u>	61,065	1,634	(105,899)	306,718					
應報導部門損益	\$5	8,128	301	(7,180)	157,344					
	106年1月至6月									
	入口網站	商品銷售		調整						
收 入:	部門	部門(停業)	其他部門	及銷除	<u>合計</u>					
來自外部客戶收入	\$ 655,978	105,072	206	(105,072)	656,184					
部門間收入	128,444		6,753	(135,197)	-					
收入總計	\$ <u>784,422</u>	105,072	6,959	(240,269)	656,184					
應報導部門損益	\$ <u>437,593</u>	(8,937)	2,433	(127,064)	304,025					
	105年1月至6月(重編後)									
	入口網站 部 門	商品銷售 部門(停業)	其他部門	調 整 	合 計					
收入:										
來自外部客戶收入	591,227	108,880	-	(108,880)	591,227					
部門間收入	85,235		2,961	(88,196)						
收入總計	\$ <u>676,462</u>	108,880	2,961	(197,076)	<u> </u>					

民國一〇六年及一〇五年四月一日至六月三十日及一〇六年及一〇五年一月一日至 六月三十日,應報導部門收入總額分別應銷除部門間收入76,256千元、44,834千元、 135,197千元及88,196千元與停業單位收入57,274千元、61,065千元、105,072千元及 108,880千元。

<u>\$ 280,848</u> <u>2,469</u> (193) (589) <u>282,535</u>

應報導部門損益